

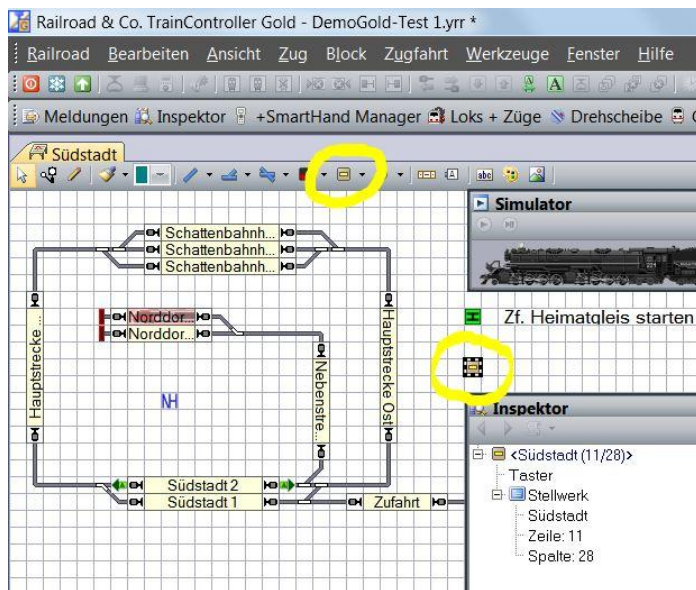
# Symbole in TC selbst erstellen

(gilt für TrainController Gold Version 8.0)

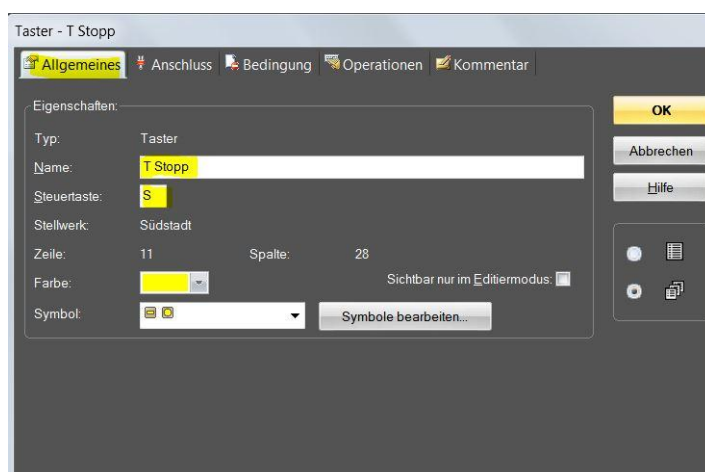
Sie wollen in TrainController ein Symbol selbst erstellen?

Hier die Anleitung am Beispiel eines Tasters.

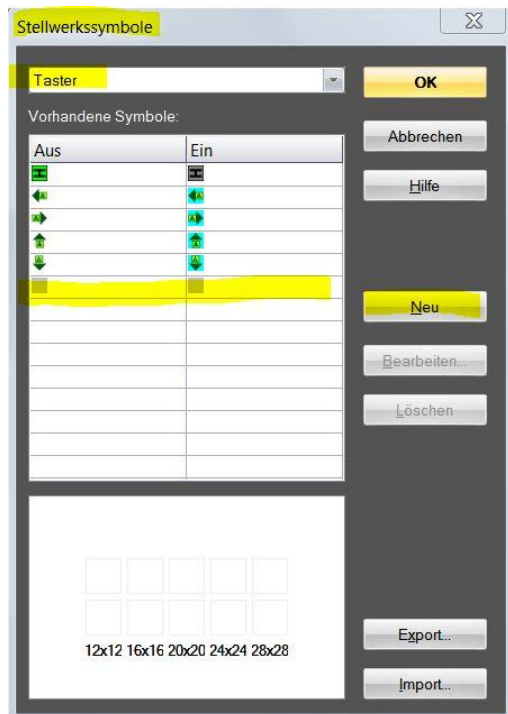
Legen Sie im Stellwerk einen neuen Taster an



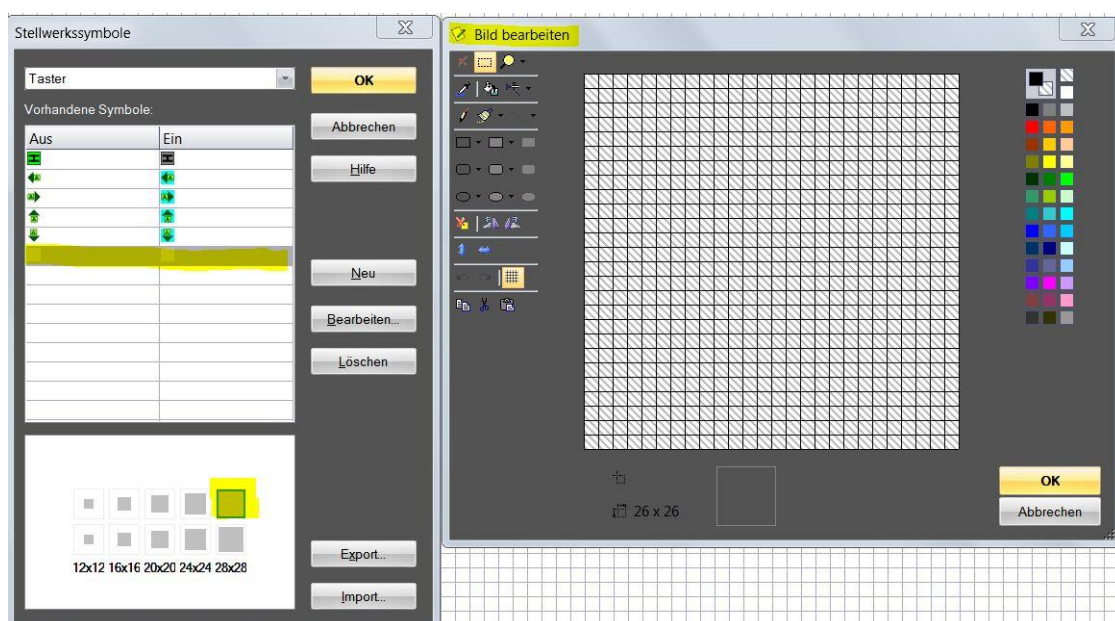
Öffnen Sie das Eigenschaftsfenster des Tasters und tragen Sie dort einen Namen für das Tastersymbol ein. Im Feld Steuertaste können Sie zusätzlich einen Buchstaben zum Betätigen des Tasters eingeben.



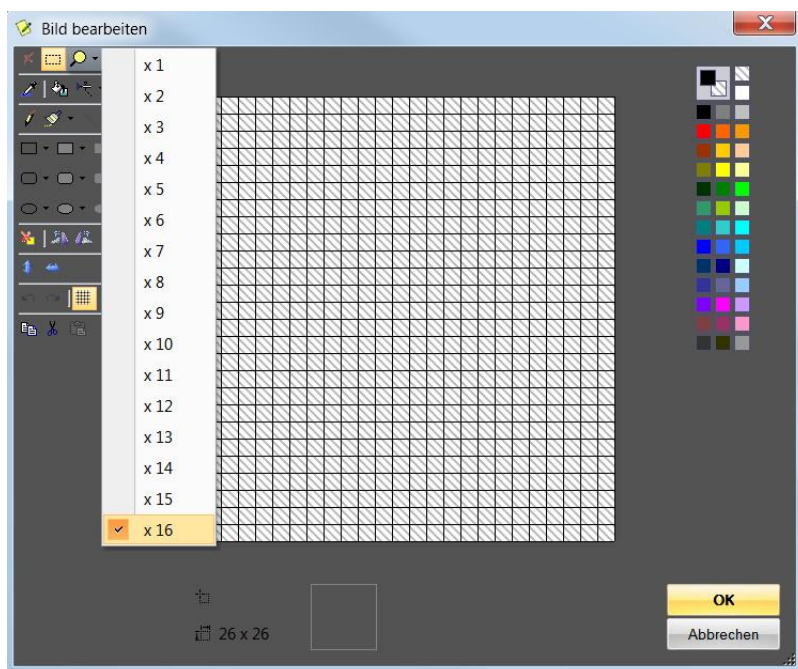
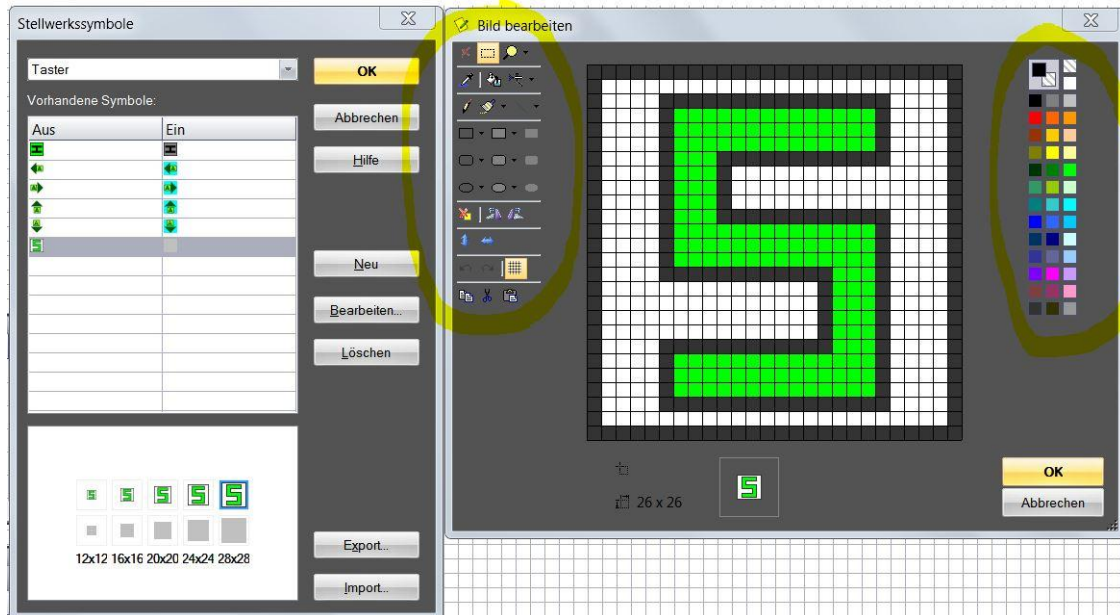
Durch einen Klick auf den Button „Symbole bearbeiten“ öffnet sich das Stellwerkssymbole Fenster. Hier legen Sie ein neues Symbol an.



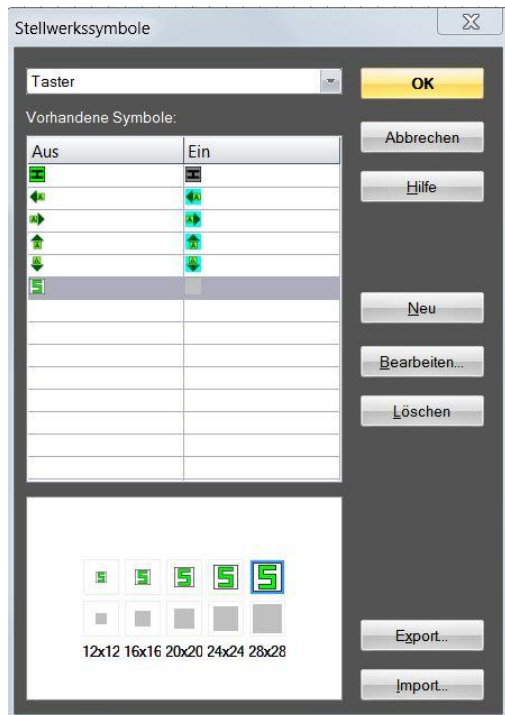
Durch eine Klick auf das neue Symbol werden im unteren Bereich die verschiedenen Symbolgrößen angezeigt. Machen Sie einen Doppelklick auf das größte Symbol. Es öffnet sich das Bildbearbeitungsfenster.



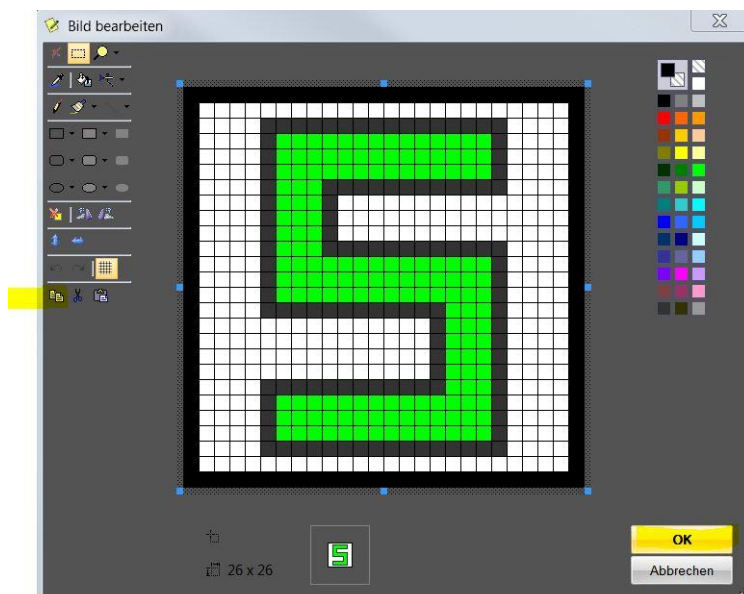
Jetzt können Sie mit den diversen Werkzeugen das gewünschte Symbol zeichnen.  
Beginnen Sie am besten damit, das Bearbeitungsfeld mit der Lupe zu vergrößern.



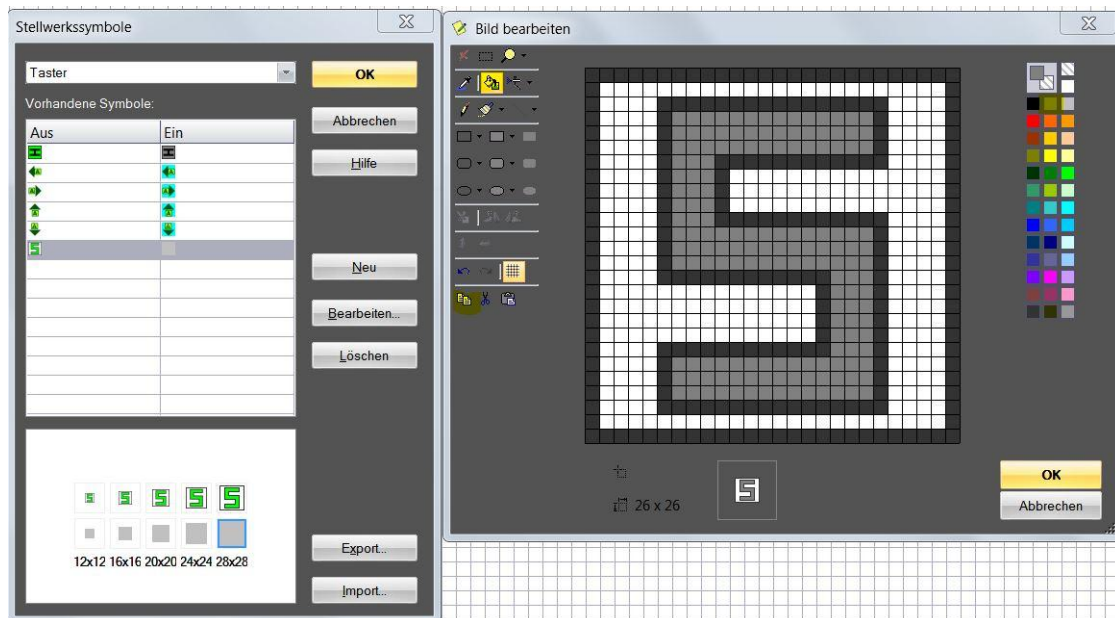
Für jeden Zustand des Symbols müssen Sie je ein Symbol bearbeiten.



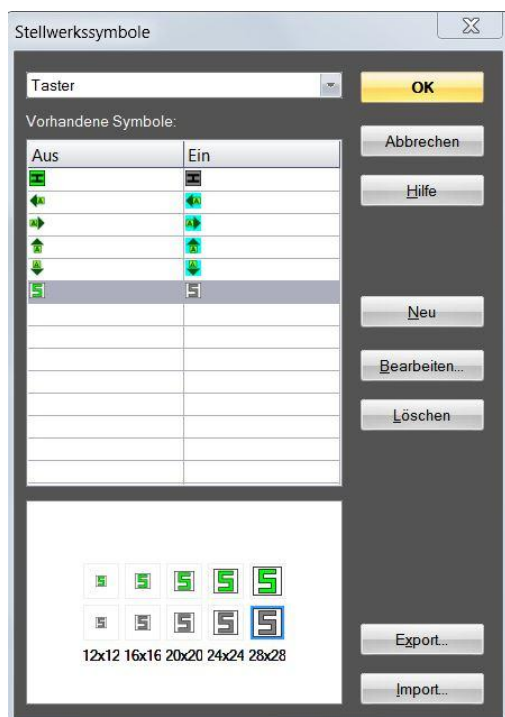
In gegenständlichem Fall markieren Sie das soeben erstellte Symbol (s. gelb markiertes Werkzeug), kopieren es (Strg+C) und schließen das Bildbearbeitungsfenster mit OK.



Als nächstes öffnen Sie das größte Symbol der zweiten Reihe und fügen Sie das kopierte Symbol ein (Strg + V). Nun können Sie das zweite Symbol entsprechend verändern.



Nach Bestätigung mit OK haben Sie beide Symbole (in gegenständlichem Beispiel die Aus- und Einfunktion des Tasters) erstellt.



Das erstellte Symbol können Sie mit dem Export-Button in eine externe Datei exportieren oder direkt in Ihrem Stellwerk verwenden.



Hier das Anwendungsbeispiel:

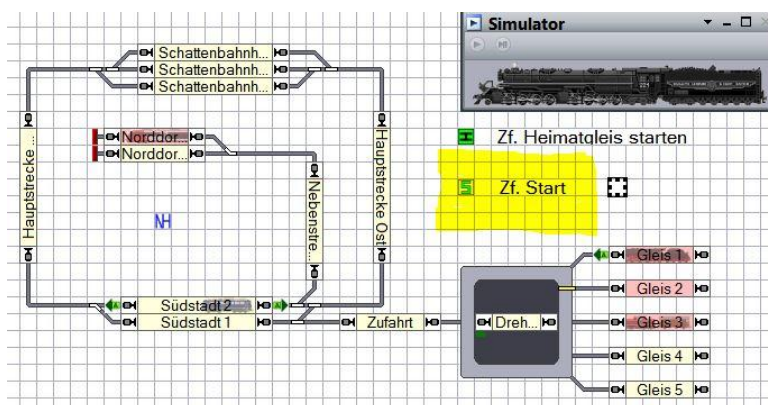
Taster - T Zf Start

Allgemeines | Anschluss | Bedingung | Operationen | Kommentar

Eigenschaften:

Typ: Taster  
 Name: T Zf Start  
 Steuertaste: S  
 Stellwerk: Südstadt  
 Zeile: 11 Spalte: 28  
 Farbe: Sichtbar nur im Editiermodus: ☐  
 Symbol: Symbole bearbeiten...

OK  
 Abbrechen  
 Hilfe



Taster - T Zf Start

Allgemeines | Anschluss | Bedingung | Operationen | Kommentar

Auslösender Zustand: Block: kein  
 Zugfahrten: Zugfahrt 1  
 Operationen: Zugfahrt 1

OK  
 Abbrechen  
 Hilfe

Hinzufügen Entfernen Aufzeichnen

Viel Spaß bei der Umsetzung

Norbert Häsler im März 2013